

WebUntis – Benutzerkonto für Eltern/Erziehungsberechtigte

Ab sofort gibt es für Eltern/Erziehungsberechtigte ein eigenes Benutzerkonto.

Mit dem Benutzerzugang können Sie:

- Ihr Kind bei Krankheit von der Schule abmelden und Abwesenheiten einsehen
- den Stundenplan Ihres Kindes jederzeit einsehen
- für den Elternsprechtag Termine buchen
- allgemeine Nachrichten lesen

Wenn mehrere Ihrer Kinder unsere Schule besuchen, genügt ein Benutzerkonto.

Für die Selbstregistrierung müssen Sie die E-Mailadresse verwenden, die Sie als Kontaktadresse bei der Schule angegeben haben.

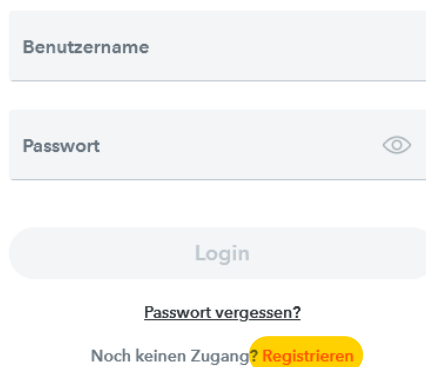
Falls es zwei Erziehungsberechtigte gibt, die in verschiedenen Haushalten wohnen und beide E-Mailadressen als Kontaktadresse angegeben wurden, können zwei Benutzerkontos erstellt werden.

Anleitung zum Erstellen des Benutzerkontos:

WebUntis können Sie direkt von der Schulhomepage des starten (rechts oben auf „WebUntis“ klicken) oder mit folgendem Link:

<https://erato.webuntis.com/WebUntis/?type=1&school=gym-schlierbach#/basic/login>

Klicken Sie „**Registrieren**“

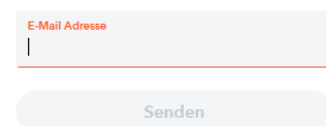


The form contains two input fields: 'Benutzername' and 'Passwort'. Below the password field is a 'Login' button. A link 'Passwort vergessen?' is positioned below the 'Login' button. At the bottom, the text 'Noch keinen Zugang?' is followed by a yellow 'Registrieren' button.

WebUntis Registrierung

Geben Sie nun die E-Mailadresse ein, die Sie als Kontaktadresse in der Schule angegeben haben und drücken Sie auf „Senden“.

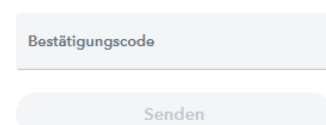
Bitte geben Sie die E-Mail-Adresse ein, die bei Ihrem Kind hinterlegt wurde



The input field is labeled 'E-Mail Adresse' in red. Below it is a 'Senden' button.

oder

Bitte geben Sie Ihren Bestätigungscode ein (falls Sie bereits einen erhalten haben)



The input field is labeled 'Bestätigungscode'. Below it is a 'Senden' button.

Sie erhalten einen Bestätigungscode an ihre E-Mailadresse, der ebenfalls eingegeben werden muss.

Anschließend müssen Sie ein selbst gewähltes Passwort eingeben (mindestens 6 Zeichen) und das Passwort bestätigen.

Ihre E-Mail Adresse wurde bei folgenden Schüler*innen gefunden:



Bitte vergeben Sie ein Passwort

Neues Passwort



Passwort bestätigen



Damit ist die Registrierung abgeschlossen. Ihr Passwort können Sie ändern, indem Sie den Benutzernamen links unten anklicken:



Erziehungsberechtigte*r



Abmelden

Speichern

Passwort ändern

Smartphone und Tablet:

Für die Verwendung von WebUntis mit dem Smartphone oder Tablet benötigen Sie die App „Untis Mobile“. Vorher ist eine Registrierung in der Desktopversion nötig. Die beschriebenen Funktionen können Sie auch in der App nutzen.

AUFBAU

Die Startseite ist folgendermaßen aufgebaut:



Heute



Übersicht



Mitteilungen



Mein Stundenplan



Abwesenheiten



Sprechstunden

Heute:

Hier erhalten Sie wichtige Informationen der Schule, die alle betreffen.

Übersicht:

Informationen zu Abwesenheiten (siehe unten). Werden zu einem späteren Zeitpunkt weitere Funktionen freigeschaltet, können Sie diese hier sehen.

Mitteilungen:

An unserer Schule verwenden wir Webuntis auch zum Versenden von Nachrichten aus der Schule. Sie können die Lehrkräfte per E-Mail kontaktieren. Alle Mailadressen finden Sie auf der Schulhomepage.

Mein Stundenplan:

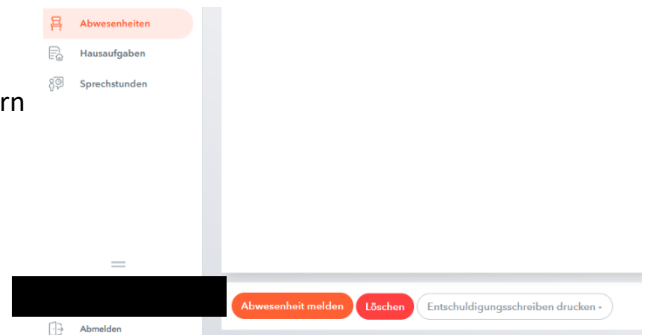
Hier sehen Sie den Stundenplan Ihres Kindes.

Stundenplanänderungen sind in violetter Farbe dargestellt, Schularbeiten und Tests in gelber.

Abwesenheiten:

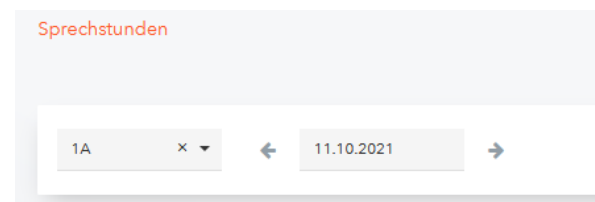
Klicken Sie auf „Abwesenheit melden“. Bei mehreren Kindern achten Sie darauf, dass das richtige Kind ausgewählt ist.

Geben Sie dann den Zeitraum der Abwesenheit und den Abwesenheitsgrund ein und drücken Sie „Speichern“.

**Sprechstunden:**

Sie können sich direkt über WebUntis die Sprechstundentermine ansehen.

Sprechstunden - > Klasse auswählen - > Datum einstellen -> Lehrer/in auswählen

**Elternsprechtag:**

Für die Terminbuchung am Elternsprechtag erhalten Sie rechtzeitig eine eigene Information

Hilfe:

Bei Fragen und Schwierigkeiten wenden Sie sich bitte an die Administration:

administration@gymshierbach.at